

Makro Personenliste anzeigen

- Anzeigenamen berechnen
- Geschlecht ausfüllen
- Personen mit Drag&Drop einfügen
- Personen zusammenführen
- Normdaten zu einer Person erfassen
- Recherche nach Personen und Personenauswahl erstellen
 - Personenauswahl erstellen
 - Recherche: Wie können alle Museumsobjekte zu einer Auswahl an Personen gefunden werden?

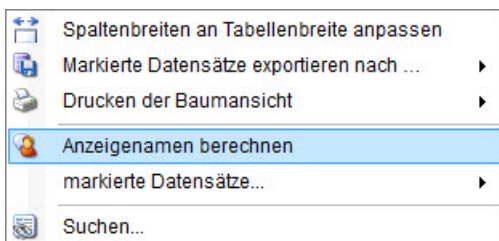
Mit dem Makro „Personenliste anzeigen“ kann man folgende Maske öffnen:



Diese Maske entspricht der Maske „Personenstammdaten“ jedoch hat diese mehr an Funktionalität. Es ist z.B. möglich eine eigene Recherchemaske zu öffnen. Exporte durchzuführen oder Personenauswahlen zu erstellen. Sowohl die Sortierung als auch die Felder können vorgegeben werden. Weitere Funktionen stehen in der Personenliste zur Verfügung:

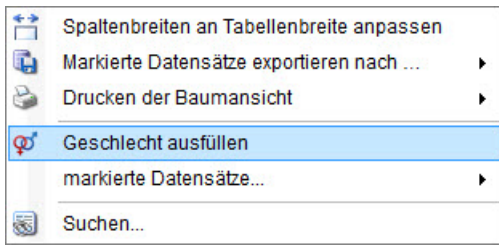
Anzeigenamen berechnen

Es ist möglich den Anzeigenamen nachträglich berechnen zu lassen. Markieren Sie dazu die gewünschten Personen in der Personenliste. Klicken Sie über der Spalte „Anzeigenname“ die rechte Maustaste und wählen Sie den Punkt „Anzeigenamen berechnen“.



Geschlecht ausfüllen

In *imdas pro* ist eine Vornamensdatenbank inkludiert, die anhand des Vornamens das Geschlecht einer Person bestimmen kann. Dazu muss die Person markiert und mit einem Rechtsklick in die Spalte „Geschlecht“ die Funktion **Geschlecht ausfüllen** gewählt werden. Es können auch mehrere Personen markiert und gleichzeitig bearbeitet werden. Es ist zu beachten, dass die Person als Körperschaft gekennzeichnet (Geschlecht = 'J') wird, wenn beim Personendatensatz in *imdas pro* kein Vorname eingetragen ist. Überprüfen Sie bitte stets die aktualisierten Personendatensätze nachdem Sie die Funktion angewendet haben.

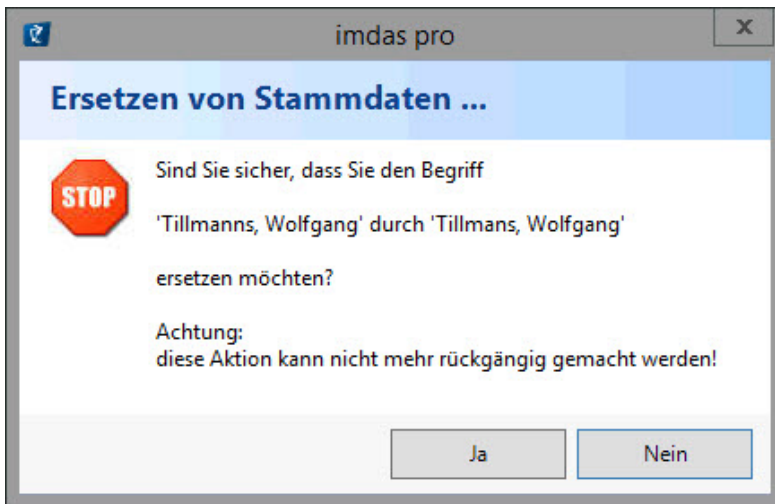


Personen mit Drag&Drop einfügen

In die Personenfelder: „Fotograf“, „Herkunft / Erwerb von“ und „Besitzer des Originals“ (Medienobjekt), „Leihnehmer“, „Leihgeber“ und „Kontaktperson“ (Leihverkehr) können Personen aus der Personenliste auch direkt via Drag & Drop eingefügt werden.

Personen zusammenführen

Sollte eine Person mehrfach in der Datenbank vorhanden sein (z.B. mit unterschiedlichen Schreibweisen) so kann man diese mit Drag & Drop zusammenführen. Dazu ist das Benutzerrecht „ERSETZEN“ notwendig. Markieren Sie die Person die Sie ersetzen möchten und ziehen dieses dann mit Drag und Drop über die andere Person. Sie erhalten anschließend folgenden wichtigen Hinweis:



Das Ersetzen von Personen kann nicht mehr rückgängig gemacht werden.

Normdaten zu einer Person erfassen

Wenn Sie mit [Normdaten](#) arbeiten, können Sie sich an folgenden Fragen orientieren:

- [Welche Schnittstelle \(O-GND, ULAN, AKL\) soll verwendet werden?](#)
- [Soll eine Person über die Schnittstelle importiert und ein neuer Datensatz angelegt werden?](#)
- [Sollen Informationen zur Person aus der Schnittstelle für eine bereits erfasste Person übernommen werden?](#)
- [Soll nur die Identnummer ergänzt werden?](#)
- [Welche Informationen werden über die O-GND Schnittstelle importiert?](#)

Recherche nach Personen und Personenauswahl erstellen

Mit der Recherchefunktion der Personenliste können Personen gesucht und als **Personenauswahl** abgespeichert werden. Ebenfalls können alle Museumsobjekte zu den ausgewählten Personen recherchiert werden.

Personenauswahl erstellen

In der Personenliste können auch Personen recherchiert werden. Im Beispiel wird nach Personen gesucht, die im Jahr 1880 zur Welt kamen.*

Personenliste anzeigen

Recherche Alle Suchbedingungen löschen Ansicht Externe Daten

Alle Personen Körperschaften

Alle (55 Datensätze) unsortiert Person

Felderauswahl: <automatische Auswahl>

Recherche: Einfache Suche (55 Treffer)

Einfache Suche Expertensuche

Personentypen

☐ Körperschaft

☒ Person

Suchfelder Suchterm G/K

Geburtsdatum <Text> %1880

Und Und Und Und Und Und Und

OK Trefferanzeige Abbrechen

Anzeigenname	Geburtsdatum	Rolle/Funktion der Person	Geschlecht
	03.06.1880	Graphiker, Künstlerin, Maler, Person (ikonographie), Zeichner	M
	07.02.1880	Künstlerin	W
	11.11.1880	Künstlerin	M
	11.12.1880	Künstlerin	M
	21.10.1880	Künstlerin, Maler, Zeichner	M
	11.06.1880	Künstlerin	M
	11.12.1880	Künstlerin	M
	11.12.1880	Künstlerin	M
	11.12.1880	Künstlerin	M

Diese Recherche kann als **Personenauswahl** gespeichert werden. Wichtig ist, dass vor dem Speichern unter **Objektliste Felderauswahl: Person** eingestellt ist.

Personenauswahl: Personen hinzufügen

Objektauswahl - Name: Personen 1880

Letzte Änderung:

Objektliste Felderauswahl: Person

Kommentar:

☐ Öffentlich

Objekte:

☐ aktueller Datensatz

☒ markierte Datensätze

☐ alle Datensätze

☐ Erweiterte Attribute

Speichern und Schließen

Abbrechen

Recherche: Wie können alle Museumsobjekte zu einer Auswahl an Personen gefunden werden?

Diese gespeicherte **Personenauswahl** kann in der Recherche nach Objekten genutzt werden, um **alle Museumsobjekte zu den ausgewählten Personen** zu finden. Unter Ansicht muss **Objekte** gewählt werden, um die Suche auf Objektebene durchzuführen. Außerdem muss **Museumsobjekt** ausgewählt werden, damit nur die Museumsobjekte zu den Personen angezeigt werden.

Ansicht

☒ Personen

☐ Objekte

☐ Thesaurusbegriffe suchen



Zu den 55 Personen, die in der Personenauswahl gespeichert wurden, sind 893 Museumsobjekte in der Datenbank vorhanden.

* Durch die Trunkierung % werden nur Personen gefunden, bei denen mehr als nur das Jahr JJJJ bekannt. Z.B. April 1880 oder 12.09.1880.

Diese Information können Sie auch direkt in *imdas pro* über F1 die HTML-Hilfe von Joanneum Research aufrufen.

