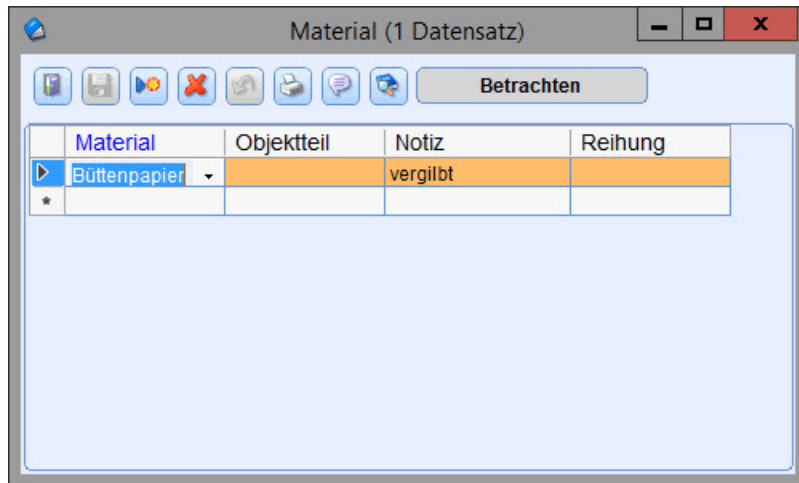


Notiz in der Objektliste anzeigen

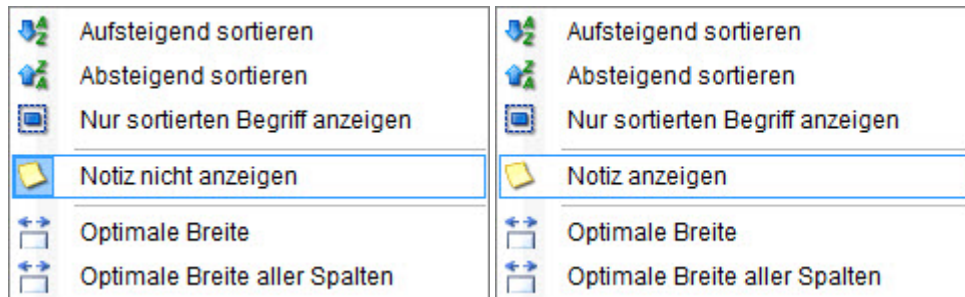
In der Objektbearbeitung



In der Objektbearbeitung haben Sie die Möglichkeit eine Notiz zum Material hinzuzufügen. Wenn das Material Büttenpapier beispielweise vergilbt erscheint, kann dies als Notiz erfasst werden. In der Recherche können Sie dann nach allen Arbeiten auf Büttenpapier suchen und sich gleichzeitig in der Objektliste anzeigen lassen, in welchem Zustand das Material ist.

Anzeige in der Objektliste

Mit einem Rechtsklick auf die Feldüberschrift können Sie festlegen, ob die Notiz angezeigt werden soll:



Material	Material
Büttenpapier	Büttenpapier, vergilbt








Natürlich kann die Notiz auch bei anderen Feldern ein- oder ausgeblendet werden:

Maße zum Objekt
Höhe (Blatt): 37,50 cm jeweils Maße der Blätter, nicht Maße der Mappe selbst; Breite (Blatt): 27,50 cm; Höhe (Platte): 20,50 cm; Breite (Platte): 12,50 cm

Maße zum Objekt
Höhe (Blatt): 37,50 cm; Breite (Blatt): 27,50 cm; Höhe (Platte): 20,50 cm; Breite (Platte): 12,50 cm

Einheiten anzeigen

Bei den Feldern mit den [Kategorien](#) Gewicht, Klimadaten, Maß und Währung können außerdem die Einheiten ein- oder ausgeblendet werden.

	Aufsteigend sortieren
	Absteigend sortieren
	Nur sortierten Begriff anzeigen
	Notiz anzeigen
	Einheiten nicht anzeigen
	Optimale Breite
	Optimale Breite aller Spalten