














Literaturhinweise einfügen



Literaturhinweise einfügen
Neuen Datensatz eingeben

Um Literaturhinweise zu einem Museumsobjekt hinzuzufügen, gehen Sie im Maskenexplorer auf **Detailinformationen**, um unter **Neuen Datensatz eingeben** einen Literaturhinweis einzufügen. Die ausgegraute Maske ändert sich und die einzelnen Felder können bearbeitet werden. Es wird empfohlen die Publikation über die **Z39.50 Schnittstelle** zu suchen. Genaue Informationen zur Z39.50 Schnittstellen können unter [MusIS-Handreichung 3](#) abgerufen werden.

Literaturhinweise (Liste)		Literaturhinweise	
Art der Literatur:	<input type="text"/>   		
Verfasser:	<input type="text"/>	Kurztitel:	<input type="text"/>
Titel:			
1. Zusatz:			
2. Zusatz:			
In Buch:	<input type="text"/> 		
In Zeitschrift:	<input type="text"/> 		
Ersch. Ort:	<input type="text"/>	Verlag:	<input type="text"/> 
Ersch. Jahr:	<input type="text"/>	Band:	<input type="text"/>
Serie:	<input type="text"/>	Reihe:	<input type="text"/>
ISSN / ISBN:			
Seite / Umfang:			
Illustr. / Abb.:		<input type="text"/>	
Nr.:		<input type="text"/>	
Zitat:			
Notiz:			

Literaturhinweise (Liste)		Literaturhinweise	
Art der Literatur:	<input type="text"/>   		
Verfasser:	<input type="text"/>	Kurztitel:	<input type="text"/> 
Titel:			
1. Zusatz:			
2. Zusatz:			
In Buch:	<input type="text"/> 		
In Zeitschrift:	<input type="text"/> 		
Ersch. Ort:	<input type="text"/>	Verlag:	<input type="text"/> 
Ersch. Jahr:	<input type="text"/>	Band:	<input type="text"/>
Serie:	<input type="text"/>	Reihe:	<input type="text"/>
ISSN / ISBN:			
Seite / Umfang:			
Illustr. / Abb.:		<input type="text"/>	
Nr.:		<input type="text"/>	
Zitat:			
Notiz:			

In der Schnittstelle kann zum Beispiel im BSZ-SWB Katalog recherchiert werden. Wenn die gesuchte Publikation gefunden wird, können die Informationen mit einem Klick nach *imdas pro* importiert werden.

Z39.50 Client (1/1 Datensätze)

Verbindung: BSZ-SWB

Titel: Der explizite Betrachter ☒ IMDAS Format

ISBN: 9783862530755
3862530752

Verfasser: Kemp, Wolfgang

Hauptsachtitel: Der explizite Betrachter:

1. Zusatz: zur Rezeption zeitgenössischer Kunst /

Erscheinungsort: Konstanz

Verlag: Konstanz University Press

Erscheinungsjahr: 2015

Seite / Umfang: 242 S. :

Literaturhinweise (Liste) Literaturhinweise

Art der Literatur:

Verfasser: Kemp, Wolfgang Kurztitel:

Titel: Der explizite Betrachter :

1. Zusatz: zur Rezeption zeitgenössischer Kunst /

2. Zusatz:

In Buch: *

In Zeitschrift: *

Ersch. Ort: Konstanz Verlag: Konstanz University Press

Ersch. Jahr: 2015 Band:

Serie: Reihe:

ISSN / ISBN: 9783862530755 ; 3862

Seite / Umfang: 242 S. : Illustr. / Abb.:

Nr.:

Zitat:

Notiz:

Es ist darauf hinzuweisen, dass nicht immer alle Felder mit einem Import ausgefüllt werden. Eine kritische Prüfung der importierten Daten ist deshalb weiterhin notwendig und gegebenenfalls muss der Datensatz ergänzt werden. Welche Felder zu den Literaturhinweisen zur Verfügung stehen, ist im Datenfeldkatalog in der [MusIS-Handreichung 2](#) nachzulesen.

- [Literaturhinweis auf mehrere Objekte übertragen](#)